NÁM

Brodera eitt bókamerki



Tilfarslisti:

20 cm av broderítoyi til millumverk.

1 broderínál uttan odd

Reytt, grønt og kirsuberjareytt (cerise) broderítógv

Hvítt filt

At brodera krosssting:

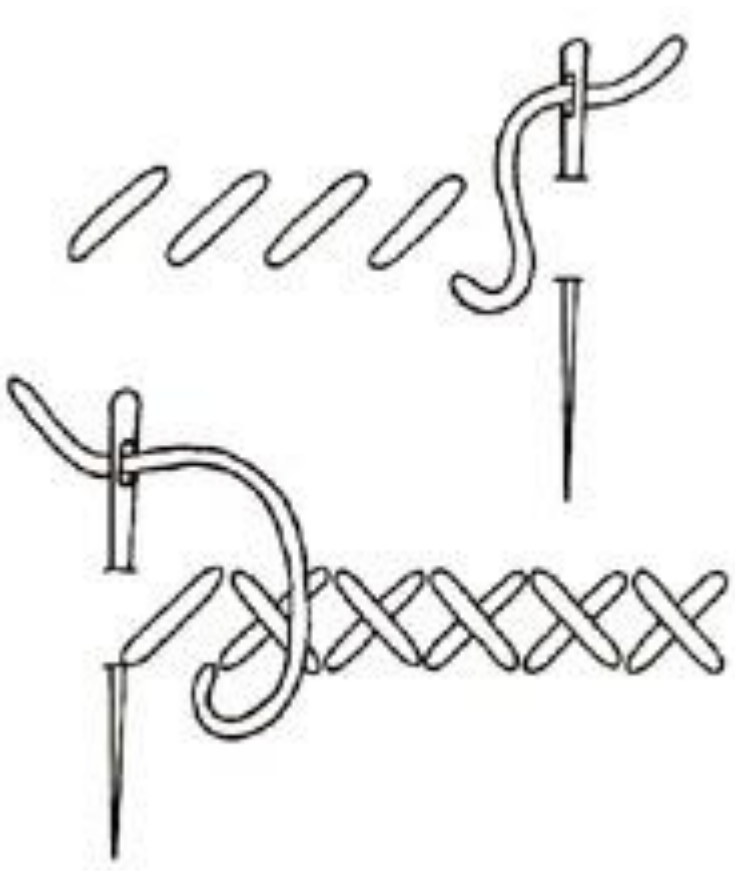

Finn miðjuna á toynum og brodera mynstur 1 við tveimum træðrum av reyðum umleið 1½ cm frá kantinum. Fest endan á ranguni.

			X			
		x	X	x		
	x	x	X	x	x	
x	x	x	X	x	x	x
	x	x	X	x	x	
		x	X	x		
			X			
		x		x		
	x	x		x	x	
	x	x		x	x	
		x		x		

Mynstur 1, til miðjuna á bókamerkinum, broderað við reyðum

Brodera síðan mynstrini á síðunum við grønum og kirsuberjareyðum.

o	o		
o	o		
		o	o
		o	o
o	o		
o	o		
		o	o
		o	o
o	o		
o	o		
		o	o
		o	o
o	o		
o	o		
		o	o
		o	o

Mynstur 2 ,(á síðunum ovast og niðast), broderað við grønum

		x		x		
	x	x		x	x	
	x	x		x	x	
		x		x		
		x		x		
	x	x		x	x	
	x	x		x	x	
		x		x		
		x		x		
	x	x		x	x	
	x	x		x	x	
		x		x		

Mynstur 3, (úti á síðunum - mitt á), broderað við kirsuberjareyðum.

Seyma við sikk-sakk seymi fram við ovara kanti og legg (boygg) hann inn móti ranguni og seyma hann fastan við beinum seymi.

Frynsa niðara kantin umleið 1½ cm og seyma við sikk-sakk seymi framvið kantinum.

Klipp eitt stykki av filti umleið 6½ cm x 15½ cm, soleiðis at tað fjalir næstan alla ranguna (filti skal vera um 3 mm innan fyri kantarnar).



Legg filtið á ranguna og seyma allan vegin runt við beinum seymi.

Góðan arbeiðshug 😊